

**Energy in Basilicata**  
è un percorso **PCTO**.

Il progetto permette di **visitare** a distanza i **luoghi dell'energia** in Val d'Agri e offre un **percorso professionalizzante** dedicato all'energia e all'ambiente.

Il **progetto** è diviso in:

- 1. e-learning**  
auto-apprendimento 10 ore
- 2. project work**  
apprendimento collaborativo 10 ore

Il **certificato di partecipazione PCTO** sarà rilasciato a **chiusura dell'attività formativa**.



# Funzionamento del percorso formativo

ENERGY  
in Basilicata

COME FUNZIONA

PCTO

TERRITORIO

TAPPE

CONTATTI

Login/Register

Turismo Scolastico  
Energetico

PCTO - DAD

PARTECIPA AL CORSO

Vai nella sezione  
COME FUNZIONA

I nostri corsi

Energia e  
Transizione energetica

Fondazione Eni Enrico Mattei  
presenta ENERGY  
in Basilicata

Updated 26/05/22

Energia e Transizione  
energetica

5 3

Il parco eolico  
di Montemurro

Fondazione Eni Enrico Mattei  
presenta ENERGY  
in Basilicata

Updated 26/05/22

Il parco eolico di Montemurro

6 2

La diga del Pertusillo

Fondazione Eni Enrico Mattei  
presenta ENERGY  
in Basilicata

Updated 26/05/22

La diga del Pertusillo

2 2

Manifestazioni naturali  
di idrocarburi: la scoperta  
del petrolio in Basilicata  
e il futuro della bioremediation

Fondazione Eni Enrico Mattei  
presenta ENERGY  
in Basilicata

Updated 26/05/22

Manifestazioni naturali di  
idrocarburi

2 2


2

# Istruzioni di funzionamento del percorso PCTO

← → ↻ elearning.energyinbasilicata.com/mod/page/view.php?id=126 🔑 🔍 📄 ☆ 🗨️

**ENERGY**  
in Basilicata

COME FUNZIONA ▾ PCTO ▾ TERRITORIO TAPPE ▾ CONTATTI Login/Register




## ORA SEI PRONTO! SCOPRI LE TAPPE!

Clicca sulla freccia e scopri le tappe oppure dal menù a tendina scegli la tappa e **METTITI IN VIAGGIO!**

SCARICA LE ISTRUZIONI

DOMANDE FREQUENTI



Leggi la pagina poi

Scorri in fondo alla pagina

è possibile scaricare il documento con le **Istruzioni** e vedere le risposte alle **Domande Frequenti**

### Contatti

+39 0975 311259  
energyinbasilicata@feem.it

### FEEM SRL

Corso Magenta 63  
20123 Milano MI  
PIVA IT13336530152

### IL PROGETTO

Cos'è  
Come funziona  
Contatti

**ENERGY**  
in Basilicata

Privacy Policy Cookie Policy Informativa trattamento

3

Copyright © 2021 Energy In Basilicata. All Rights Reserved.

# Sezione Territorio – video e informazioni del contesto

← → ↻ elearning.energyinbasilicata.com/mod/page/view.php?id=131 🔑 🔍 📄 ☆ 🗑️ 🌐


**ENERGY**  
in Basilicata

COME FUNZIONA ▾ PCTO ▾ **TERRITORIO ▾** MAPPE ▾ CONTATTI 🔍 Login/Register

TERRITORIO Home / Pagine Del S... / TERRITORIO

Vai nella sezione  
**TERRITORIO**

Per avere informazioni  
introdottrive sul  
**contesto territoriale**  
ed aprire la **mappa**



## Terra di Luce

La Basilicata viene chiamata anche Lucania, ossia "Terra di luce": già dal suo nome è forte la presenza energetica che caratterizza il suo territorio.



# Sezione TAPPE - argomenti del percorso formativo

elearning.energyinbasilicata.com/mod/page/view.php?id=132



COME FUNZIONA ▾ PCTO ▾ TERRITORIO TAPPE CONTATTI Login/Register

TAPPE

Home / Pagine Del S... / TAPPE

Vai nella sezione  
**TAPPE**

## Energy in Basilicata

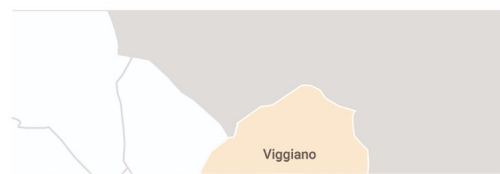
È il *tour* con cui è possibile visitare gli impianti energetici e alcune aree peculiari della Val d'Agri, area posta a Ovest della Basilicata.



Per vedere tutte le  
tappe del percorso,  
leggere una  
**breve descrizione e  
navigare la mappa**

## Il Tour

È costituito da 7 tappe.



MANIFESTAZIONE  
DI IDROCARBURI



CENTRO OLIO VAL D'AGRI



# Sezione TAPPE - argomenti del percorso formativo

ENERGY

in Basilicata

COME FUNZIONA

PCTO

TERRITORIO

TAPPE

CONTATTI

Login/Register

MANIFESTAZIONI NATURALI DI IDROCARBURI

Home / Pagine Del S... / Manifestazi...

01:28

# Manifestazioni naturali di idrocarburi

In un piccolo borgo della Basilicata, Tramutola, è possibile assistere ad un fenomeno più raro: la fuoriuscita spontanea di petrolio e acqua sulfurea dal terreno.

Gli affioramenti naturali di petrolio, noti sin dall'antichità alla popolazione del luogo, hanno

Transizione Energetica

Manifestazioni Naturali Di Idrocarburi

Centro Olio Val D'Agri

Biomonitoraggio

Agrivanda

CASF

Diga Del Pertusillo

Parco Eolico Di Montemurro

Scegli la singola tappa per vedere un **video trailer** della location, leggere la **descrizione** e scoprire **dove si trova**

6

https://elearning.energyinbasilicata.com/mod/page/view.php?id=134

# Registrazione, raccolta dati e rilascio credenziali di accesso

Al fine di registrarsi alla  
piattaforma  
[elearning.energyinbasilicata.com](http://elearning.energyinbasilicata.com)

ogni studente deve  
fornire al proprio docente i  
seguenti dati:

- nome.cognome
- Indirizzo email

il docente richiedente la partecipazione al PCTO o  
suo delegato si occuperà della **raccolta dei dati**  
degli studenti completi di classe, sezione e nome  
istituto e li fornirà al personale che gestisce la  
piattaforma.

*Al docente  
saranno comunicate le credenziali  
per accedere alla piattaforma,  
le farà avere agli studenti.*

*Se si è già registrati  
andare alla slide 8*

	A	B	C	D	E	F
1	username ▼	password ▼	firstname ▼	lastname ▼	email ▼	institution ▼
2	nome.cognome1	password1	Nome1	Cognome1	<a href="mailto:studente1@mail.com">studente1@mail.com</a>	scuola1
3	nome.cognome2	password2	Nome2	Cognome2	<a href="mailto:studente2@mail.com">studente2@mail.com</a>	scuola1
4	nome.cognome3	password3	Nome3	Cognome3	<a href="mailto:studente3@mail.com">studente3@mail.com</a>	scuola2

## Effettuare il login



COME FUNZIONA ▾

PCTO ▾

TERRITORIO

TAPPE ▾

CONTATTI

Login/Register



È possibile fruire il corso PCTO  
effettuando il *log in*  
a questo indirizzo:  
<https://elearning.energyinbasilicata.com/login/>

Oppure premere  
«Login/Register»  
Nel menù principale  
in alto a destra

# Turismo Scolastico

*Non occorre ripetere la  
procedura di iscrizione  
per poter accedere al  
corso!*

A screenshot of a web login form titled 'Login to your account'. It includes a link 'Don't have an account? Sign up!'. There are two input fields: one for 'nome.cognome' and another for a password (masked with dots). Below the password field is a checkbox labeled 'Ricorda username' and a link 'Hai dimenticato la password?'. At the bottom is a dark blue 'Login' button. A hand cursor icon is pointing at the 'Login' button.

Login to your account

Don't have an account? [Sign up!](#)

nome.cognome

.....

☐ Ricorda username [Hai dimenticato la password?](#)

Login

Inserire

- nome.cognome
- password

e premere sul bottone  
«LOGIN»



# Dashboard, accesso (login) avvenuto

The screenshot shows the EIB: DASHBOARD website. The top navigation bar includes the EIB logo, a menu with 'COME FUNZIONA', 'PCTO', 'TERRITORIO', 'TAPPE', and 'CONTATTI', and a user menu with icons for language, notifications, chat, settings, and profile. The main content area is divided into three columns. The left column shows 'Corsi visitati recentemente' with a course 'Energia e Transizione energetica' at 100% completion. The middle column shows 'Cronologia' with a message 'Non ci sono attività da svolgere'. The right column shows 'I miei nuovi badge' with two badges: 'Transizione' and 'Energy in Basilicata'. Arrows point from the text on the right to the user menu, the 'Energia e Transizione energetica' course, the 'Transizione' badge, and the 'Energy in Basilicata' badge.

Una volta inserite le credenziali di accesso, in alto appare un **menù utente**.

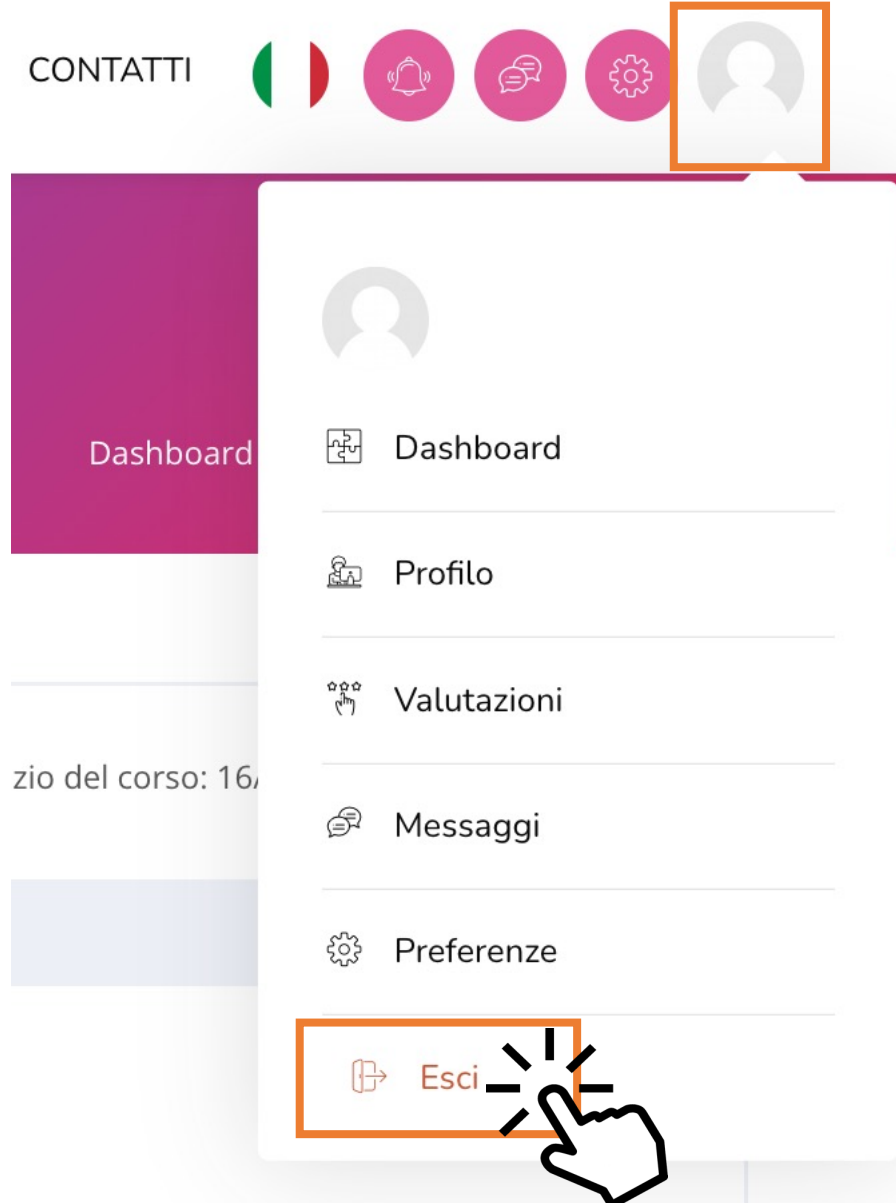
Si apre la **Dashboard**, ossia la pagina che raggruppa i moduli:

**Corsi visitati di recente**  
**Corsi a cui si è iscritti**  
**Badge acquisiti a seguito del passaggio di ogni corso**

*È ora possibile visualizzare la sezione personale dell'e-learning e seguire i corsi.*



## Come uscire (logout)



È possibile uscire in qualsiasi momento dall'area personale:

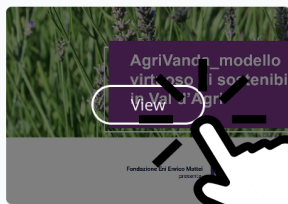
- premendo sull'**icona dell'utente** dal menù in alto a destra
- e selezionando «**Esci**»

# Scelta del corso

Corsi

All (except hidden) ▾

Titolo del corso ▾



Agricoltura  
**Agrivanda**

Published

100% completato

Seleziona il corso  
a cui sei iscritto  
per frequentarlo e  
premi «**View**»



Ambiente  
**Biomonitoraggio Api**

Published

100% completato



Agricoltura  
**CASF**

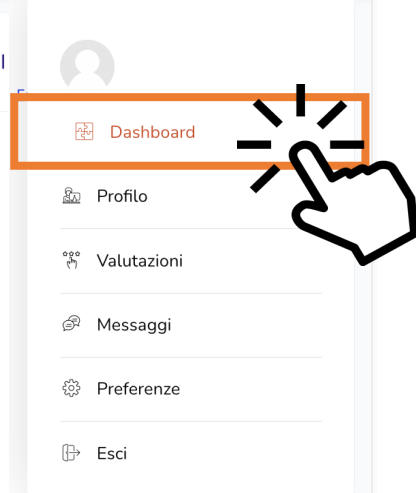
Published

100% completato



Energia  
**Centro Olio Val d'Agri**

Published



Cliccando sull'**icona**  
dell'utente in alto a destra,  
seleziona la voce  
«**Dashboard**»



Basilicata



Patrimonio



Idrocarburi

# Pagina del corso, i contenuti

## Course Content

Data di inizio del corso: 10/12/21 Categoria: Agricoltura

### Introduzione ▾



Annunci



Agricoltura sperimentale

### Agrivanda ▾

#### Agrivanda



Videolezione



Approfondimenti



Scarica la lezione



Test di verifica apprendimento

**Da fare:** Visualizzare **Da fare:** Ricevere una valutazione **Da fare:** Ottenere la sufficienza

## Completamento corso

**Stato:** Non ancora iniziato

E' richiesto il soddisfacimento di almeno uno dei criteri elencati:

Criteri da soddisfare	Stato
Completamento attività	0 di 1

[Ulteriori informazioni](#)

Una volta entrati nel corso

Si apre la **Dashboard**.  
**del corso** che raggruppa:


- **Contenuti**
- **Stato di completamento**
- **Requisiti per il passaggio del corso**

Qui è possibile fruire dei contenuti,

- visualizzare la «**Videolezione**» poi
- **scaricare la lezione,**
- **accedere agli approfondimenti**
- fare il **Test di verifica** apprendimento

### Course Content

#### Introduzione



Annunci

#### Biomonitoraggio Api

##### Biomonitoraggio Api



Videolezione



Approfondimenti



Scarica la lezione



Test di verifica apprendimento

I menù a tendina forniscono la visione complessiva dei contenuti del corso.

È uno strumento di navigazione.

Scegliere il contenuto che si intende fruire

# La sezione e-learning – Corso PCTO - 1° FASE - Videolezione

Si inizia guardando per prima la videolezione



AGRIVANDA

Dashboard / I Miei Corsi / Agrivanda / Agrivanda / Videolezione



## Introduzione

 Annunci

## Biomonitoraggio Api

### Biomonitoraggio Api

 Videolezione



 Approfondimenti

 Scarica la lezione

 Test di verifica apprendimento



**AgriVanda\_modello  
virtuoso di sostenibi  
in Val d'Agri**

Al termine della visione è necessario cliccare sul nome della lezione per tornare ai contenuti della lezione

*È possibile visionare la lezione quante volte si vuole prima di effettuare il test.*





# La sezione e-learning – Corso PCTO - 1° FASE - Approfondimenti

È possibile  
fruire di link di  
approfondimento  
sul tema



COME FUNZIONA ▾ PCTO ▾ TERRITORIO TAPPE ▾ CONTATTI



AGRIVANDA

Dashboard / I Miei Corsi / Agrivanda / Agrivanda / Approfondi...



## Approfondimenti

- La transizione energetica: scenario internazionale e contesto italiano, Workshop Fondazione Eni Enrico Mattei, 22 gennaio 2020
- [www.intornomatera2019.com](http://www.intornomatera2019.com)

Al termine della consultazione  
degli approfondimenti è  
necessario cliccare sul nome  
della lezione per tornare ai  
contenuti della lezione

### Introduzione



### Biomonitoraggio Api

#### Biomonitoraggio Api



È possibile visionare gli  
approfondimenti quante volte si  
vuole prima di effettuare il test.

# La sezione e-learning – Corso PCTO - I° FASE - Scaricare la lezione

È possibile  
Scaricare il  
documento della  
presentazione

Introduzione

Annunci

Biomonitoraggio Api

Biomonitoraggio Api

Videolezione

Approfondimenti

Scarica la lezione

Test di verifica apprendimento

← elearning.energyinbasilicata.com/pluginfile.php/173/mod\_resource/content/2/EIB-Agrivanda\_20211028.pdf

Presentazione standard di PowerPoint 1 / 38 82%

AgriVanda\_modello virtuoso di sostenibilità in Val d'Agri

Dopo aver scaricato la presentazione sul proprio dispositivo è necessario cliccare sulla freccia «indietro» del browser per tornare ai contenuti della lezione

AgriVanda\_modello virtuoso di sostenibilità in Val d'Agri

Fondazione Eni Enrico Mattei presenta: ENERGY in Basilicata

# La sezione e-learning – Corso PCTO - 1° FASE – Test di verifica apprendimento



COME FUNZIONA ▾ PCTO ▾ TERRITORIO TAPPE ▾ CONTATTI



iniziare il test di apprendimento premendo sul bottone «Tenta il quiz adesso»

IL PARCO EOLICO DI MONTEMURRO

Dashboard / I Miei Corsi / Eolico Mont... / Parco Eolico... / Test Di Veri...

## Test di verifica apprendimento

Fatto: Visualizzare Da fare: Ricevere una valutazione Da fare: Ottenere la sufficienza

Tentativi permessi: 3  
Limite di tempo: 10 min.  
Metodo di valutazione: Voto più alto  
Sufficienza: 70,00 su 100,00

Tenta il quiz adesso

Avvia il tentativo

Tempo limite

Il quiz ha un limite di tempo di 10 min.. Il tempo sarà conteggiato a partire dall'inizio del tentativo senza possibilità di metterlo in pausa e il quiz dovrà essere inviato prima della scadenza. Sei sicuro di iniziare?

Avvia il tentativo

Annulla

Prima di accedere al test si possono consultare alcune informazioni:

**Tentativi** permessi, quante volte è possibile rifarlo (3 volte)

**Il tempo massimo** per completarlo

**I criteri per** passare (70 su 100)

Introduzione

Annunci

Biomonitoraggio Api

Biomonitoraggio Api

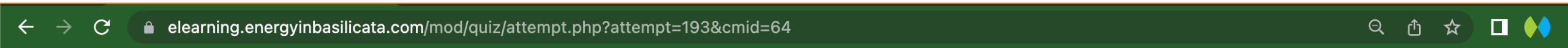
Videolezione

Approfondimenti

Scarica la lezione

Test di verifica apprendimento

# La sezione e-learning – Corso PCTO - I° FASE – Test di verifica apprendimento - Domande



## DOMANDA 1

Risposta non ancora data

Punteggio max.: 1,00

Contrassegna domanda

[Modifica domanda](#)

Come si produce energia eolica?

Scegli un'alternativa:

- ☐ 1. Sfruttando l'energia prodotta dal
- ☐ 2. Sfruttando l'energia che proviene
- ☐ 3. Sfruttando l'energia prodotta dal

Leggere le indicazioni, alcune domande sono Vero-Falso, altre a risposta singola e alcune possono avere più risposte esatte.

TEMPO RIMASTO 0:09:45

Navigazione quiz



[Termina il tentativo...](#)

Avvia una nuova anteprima

## DOMANDA 2

Risposta non ancora data

Punteggio max.: 1,00

Contrassegna domanda

[Modifica domanda](#)

Quali sono i principali vantaggi dell'energia eolica?

Scegli un'alternativa:

- ☐ 1. È molto inquinante
- ☐ 2. È un'energia gratuita ed inesauribile
- ☐ 3. È un'energia particolarmente difficile da sfruttare

## DOMANDA 3

Gli impianti eolici sono sicuri

# La sezione e-learning – Corso PCTO - I° FASE – Test di verifica apprendimento – Termina tentativo

## DOMANDA 26

Risposta non ancora data

Punteggio max.: 1,00

🚩 Contrassegna domanda

Dove trova largo impiego la coltivazione della rosa damascena?

Scegli un'alternativa:

- ☐ 1. Industria dolciaria
- ☒ 2. Industria cosmetica
- ☐ 3. Preparazione di infusi

[Annulla la scelta](#)

## DOMANDA 27

Risposta non ancora data

Punteggio max.: 1,00

🚩 Contrassegna domanda

Come vengono anche “definite” le api?

Scegli un'alternativa:

- ☐ 1. Le scudiere dei fiori
- ☒ 2. Le sentinelle dell'ambiente
- ☐ 3. Le guardiane dell'alveare

[Annulla la scelta](#)

Controllare di aver risposto correttamente a tutte le domande.

Alla fine della pagina premere sul **botone «Termina il tentativo...»**

Termina il tentativo...





# La sezione e-learning – Corso PCTO - I° FASE – Test di verifica apprendimento – Riepilogo

## Test di verifica apprendimento

### Riepilogo del tentativo

Domanda	Stato
1	Risposta salvata
2	Risposta salvata
3	Risposta salvata
4	Risposta salvata
5	Risposta salvata
6	Risposta salvata
7	Risposta salvata
8	Risposta salvata
26	Risposta salvata
27	Risposta salvata

#### Navigazione quiz

1	2	3	4	5	6	7
8	9	10	11	12	13	14
15	16	17	18	19	20	21
22	23	24	25	26	27	

Comparirà la schermata di riepilogo del tentativo di risposta alle domande del Test di verifica di apprendimento

Qui è possibile controllare se le risposte sono state salvate

Se ci si accorge di risposte non salvate premere «Torna al tentativo»

Controllare il tempo residuo.

Se si è risposto tutto premere «Invia tutto e termina»

Torna al tentativo

TEMPO RIMASTO 0:26:24

Invia tutto e termina

Questo tentativo deve essere inviato entro Monday, 12 September 2022,

## Test di verifica apprendimento

### Riepilogo del tentativo

Domanda	Stato
1	Risposta salvata
2	Risposta salvata
3	Risposta salvata
4	Risposta salvata
5	Risposta salvata
6	Risposta salvata
7	Risposta salvata
8	Risposta salvata
26	Risposta salvata
27	Risposta salvata

#### Navigazione quiz

1	2	3	4	5	6	7
8	9	10	11	12	13	14
15	16	17	18	19	20	21
22	23	24	25	26	27	

Con il tasto RETAKE si può effettuare il test altre **tre volte**. (cancellando i risultati precedenti!)

Torna al tentativo

TEMPO RIMASTO 0:26:24

Questo tentativo deve essere inviato entro Monday, 12 September 2022, 12:18.

Invia tutto e termina

In questo caso non avendo ottenuto il 70% di risposte esatte, il quiz risulta **FAILED**. Compare la croce rossa

In totale il test può essere svolto **3 volte**.

si possono verificare le risposte date.

# La sezione e-learning – Corso PCTO - I° FASE – Test di verifica apprendimento – Revisione

elearning.energyinbasilicata.com/mod/quiz/review.php?attempt=195&cmid=78

Iniziato	Monday, 12 September 2022, 12:29
Stato	Completato
Terminato	Monday, 12 September 2022, 12:29
Tempo impiegato	22 secondi
Punteggio	4,00/10,00
Valutazione	40,00 su un massimo di 100,00
Feedback	Ritenta!

Il navigatore presenta le domande corrette in verde e quelle errate in rosso

Qui si possono controllare le informazioni sul tentativo di test



## DOMANDA 1

Risposta corretta

Punteggio ottenuto 1,00 su 1,00

Contrassegna domanda

Il biomonitoraggio è una metodica biologica di controllo ambientale che permette di rilevare gli effetti dell'inquinamento osservando gli organismi viventi

Scegli una risposta:

☒ Vero ✓

☐ Falso

La risposta corretta è 'Vero'.

## DOMANDA 2

Risposta errata

Punteggio ottenuto 0,00 su 1,00

Contrassegna domanda

Perché l'ape è un ottimo bioindicatore?

☒ 1. Perché vola sui fiori

☐ 2. Perché produce il miele

☐ 3. Perché muore subito se l'ambiente è inquinato

☐ 4. Perché è in grado di effettuare giornalmente circa 10 milioni di microprelievi in tutti i comparti ambientali

Qui si può controllare se la domanda è stata risposta correttamente e la correzione.

# La sezione e-learning – Corso PCTO - 1° FASE – Test di verifica apprendimento – Feedback

← → ↺ elearning.energyinbasilicata.com/mod/quiz/view.php?id=37 🔍 📄 ☆ 🏠 📶 ⋮



COME FUNZIONA ▾ PCTO ▾ TERRITORIO TAPPE ▾ CONTATTI



AGRIVANDA

Dashboard / I Miei Corsi / Agrivanda / Agrivanda / Test Di Veri...

Dopo aver completato il corso tornare nella Dashboard e frequentare gli altri corsi.

## Test di verifica apprendimento

**Fatto:** Visualizzare **Fatto:** Ricevere una valutazione **Fatto:** Ottenere la sufficienza

Qui si può controllare se si è passati il corso avendo ottenuto la sufficienza, con valutazione maggiore di 70

Tentativi permessi: 3

Limite di tempo: 30 min.

Metodo di valutazione: Voto più alto

Sufficienza: 70,00 su 100,00

## Riepilogo dei tuoi tentativi precedenti

Tentativo	Stato	Punteggio / 27,00	Valutazione / 100,00	Revisione	Feedback
-----------	-------	-------------------	----------------------	-----------	----------

1

Completato

Inviato Monday, 12 September 2022, 11:52

27,00

100,00

Revisione

Ottimo!

**Voto più alto: 100,00 / 100,00.**

**Feedback complessivo**

Ottimo!

Ritenta il quiz

Nella schermata del test ora ci sono indicazioni su valutazione, punteggio e riscontro

Revisione



Se si preme «Revisione» è possibile visualizzare la correzione del Test.

# La sezione e-learning – Corso PCTO - I° FASE – Test di verifica apprendimento – Ritenta



COME FUNZIONA ▾

PCTO ▾

TERRITORIO

TAPPE ▾

CONTATTI



BIOMONITORAGGIO API

Dashboard / I Miei Corsi / AMBiente-API / Biomonitor... / Test Di Veri...

## Test di verifica apprendimento

**Fatto:** Visualizzare **Non superato:** Ricevere una valutazione **Da fare:** Ottenere la sufficienza

Se non si è passati il corso, non avendo ottenuto la sufficienza, con Valutazione minore di 70

Tentativi permessi: 3

Limite di tempo: 20 min.

Metodo di valutazione: Voto più alto

Sufficienza: 70,00 su 100,00

## Riepilogo dei tuoi tentativi precedenti

Tentativo	Stato	Punteggio / 10,00	Valutazione / 100,00	Revisione	Feedback
1	Completato Inviato Monday, 12 September 2022, 12:29	4,00	40,00	Revisione	Ritenta!

**Voto più alto: 40,00 / 100,00.**

**Feedback complessivo**

Ritenta!

Premi il bottone «Ritenta il quiz» è possibile ritentarlo altre 2 volte

Ritenta il quiz



# La sezione e-learning – Corso PCTO - 1° FASE – Corso passato e Badge rilasciato

The screenshot displays the 'EIB: DASHBOARD' interface. At the top, there is a navigation bar with the 'ENERGY in Basilicata' logo and menu items: 'COME FUNZIONA', 'PCTO', 'TERRITORIO', 'TAPPE', and 'CONTATTI'. A notification pop-up is visible, stating 'Complimenti! Hai conseguito un badge!' (Congratulations! You have earned a badge!) and '43 min. 32 secondi' (43 min. 32 sec), with a link to 'Visualizza la notifica per intero' (View the notification in full). Below the navigation bar, the dashboard is divided into several sections. On the left, under 'Corsi visitati recentemente' (Recently visited courses), there is a card for 'Ambiente Biomonitoraggio Api' (Environment Biomonitoraging Bees) with a 'Published' status and a '0% completato' (0% completed) progress bar. Below this, under 'Corsi' (Courses), there is a card for 'Agricoltura Agrivanda' (Agriculture Agrivanda) with a 'Published' status and a '100% completato' (100% completed) progress bar, which is highlighted with a red box. On the right, there is a 'Cronologia' (Chronology) section with a clock icon and a list icon, stating 'Non ci sono attività da svolgere' (There are no activities to perform). Below this is a section for 'I miei nuovi badge' (My new badges) showing a badge icon with the letter 'A' and the text 'Agrivanda'. At the bottom right, there is a 'File personali' (Personal files) section.

Dopo alcuni minuti dopo aver ottenuto la sufficienza del Test e quindi passato il corso: avviene la **notifica** del rilascio del Badge del corso.

Nella dashboard compaiono informazioni che fanno capire che quando il corso è stato passato:

**100% completato**  
**Badge rilasciato**

# La sezione e-learning – Corso PCTO - 1° FASE – Valutazioni

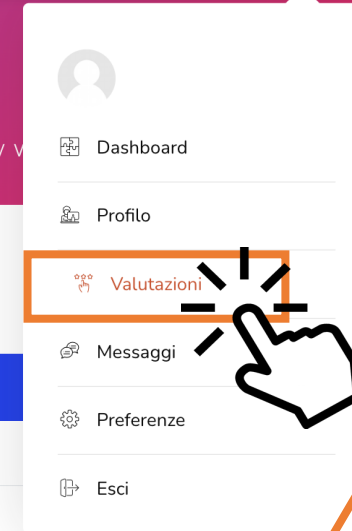
MATT TEXAL

Dashboard / V

## Corsi dove sono partecipante

Titolo del corso	Valutazione
Esploriamo l'SDG7 e i suoi legami	100,00
Centro Olio Val Agri	97,37
Energia e Transizione energetica	191,06
Il parco eolico di Montemurro	100,00
La diga del Pertusillo	94,12
Manifestazioni naturali di idrocarburi	95,00
Agrivanda	100,00
CASF	
Territorio Basilicata	
Biomonitoraggio Api	
Patrimonio culturale negli areali di infrastrutturazione energetica	

La piattaforma  
tiene in memoria i  
**risultati** ottenuti.



Prima di accedere al  
corso si possono  
monitorare la  
**percentuale di  
progresso:**

0% completato

- 100% completato  
(passato)

Corsi

Energia  
**Il parco eolico di Montemurro**  
Published  
0% completato

Agricoltura  
**Agrivanda**  
Published  
100% completato

# La sezione e-learning – Corso PCTO - 1° FASE – Tutti i corsi passati e Badge finale rilasciato

EIB: DASHBOARD

Corsi visitati recentemente



Basilicata – Terra di  
natura, cultura,  
energia

Fondazione Eni Enrico Mattei  
presenta  
ENERGY  
in Basilicata

Territori

Territorio Basilicata

Published

100% completato

Corsi

All (except hidden) ▾

Titolo del corso ▾



Agrivanda\_modello  
virtuoso di sostenibilit�  
in Val d'Agri

Fondazione Eni Enrico Mattei  
presenta  
ENERGY  
in Basilicata

Agricoltura

Agrivanda

Published

100% completato

Notifiche

- Complimenti! Hai conseguito il badge finale!  
4 secondi fa Visualizza la notifica per intero
- Complimenti! Hai conseguito un badge!  
4 secondi fa Visualizza la notifica per intero
- Complimenti! Hai conseguito un badge!  
7 min. 5 sec Visualizza la notifica per intero
- Complimenti! Hai conseguito un badge!  
11 min. 4 sec Visualizza la notifica per intero
- Complimenti! Hai conseguito un badge!  
17 min. 4 sec Visualizza la notifica per intero
- Complimenti! Hai conseguito un badge!  
22 min. 5 sec Visualizza la notifica per intero
- Complimenti! Hai conseguito un badge!  
25 min. 5 sec Visualizza la notifica per intero
- Complimenti! Hai conseguito un badge!  
Visualizza tutto

Non ci sono attivit� da svolgere

I miei nuovi badge



Basilicata



Energy in Basilicata

Come si fa a sapere se si � completato il PCTO?

Una volta acquisiti tutti i badge andare nella Dashboard, dopo alcuni minuti nella dashboard compare il badge finale:

Badge  
«Energy in Basilicata»  
rilasciato

Se non compare, aggiornare  
la pagina del browser

# La sezione e-learning – Corso PCTO - 1° FASE – Tutti i corsi passati e Badge finale rilasciato

The screenshot shows the user interface of the 'ENERGY in Basilicata' e-learning platform. At the top, there is a navigation bar with links: 'COME FUNZIONA', 'PCTO', 'TERRITORIO', 'TAPPE', and 'CONTATTI'. To the right of these links are icons for the Italian flag, a megaphone, a speech bubble, a gear, and a user profile. Below the navigation bar is a header section with a purple background. On the left, it says 'NOME COGNOME'. In the center is a circular placeholder for a user profile picture. On the right, a dropdown menu is open, showing the user's name 'matt.texal' and email 'texal80@gmail.com'. It contains two options: 'Dashboard' and 'Profilo', with a hand cursor pointing at 'Profilo'. Below the header, there are two expandable sections: 'Dettagli dell'utente' and 'Badge'. The 'Badge' section is expanded, showing a collection of earned badges. The badges are represented by icons with letters: 'B' (Basilicata), 'EY' (Energy in Basilicata), 'P' (Patrimonio), 'I' (Idrocarburi), 'D' (Diga), 'E' (Eolico), 'S' (SDG 7), 'T' (Transizione), 'C' (Centro Oli), 'C' (CASF), 'B' (Biomonitoraggio), and 'A' (Agrivanda). To the right of the badge collection, there is a 'Profilo' section containing the following information: Nome, Nome, Cognome, Cognome, Preferenze lingua (italiano), Primo accesso al sito (Monday, 12 September 2022, 11:31), Ultimo accesso al sito (Monday, 12 September 2022, 16:04), and Indirizzo email (texal80@gmail.com).

ENERGY  
in Basilicata

COME FUNZIONA ▾ PCTO ▾ TERRITORIO TAPPE ▾ CONTATTI

NOME COGNOME

Dettagli dell'utente

Badge

Badge da Energy In Basilicata:

Basilicata Energy in Basilicata Patrimonio Idrocarburi Diga

Eolico SDG 7 Transizione Centro Oli CASF

Biomonitoraggio Agrivanda

Profilo

Nome  
Nome  
Cognome  
Cognome  
Preferenze lingua  
italiano  
Primo accesso al sito  
Monday, 12 September 2022,  
11:31  
Ultimo accesso al sito  
Monday, 12 September 2022,  
16:04  
Indirizzo email  
texal80@gmail.com

Come si fa a sapere se si è completato il PCTO?

Nel proprio profilo sono elencati tutti i Badge e deve comparire

- **Badge «Energy in Basilicata» rilasciato**

*Se non compare, probabilmente non avete superato gli altri corsi*

## Project Work – Corso PCTO - II° Fase - Apprendimento collaborativo

Il project work sarà un vero e proprio lavoro di progettazione che coinvolgerà tutti gli **studenti della classe**.

I formatori saranno a disposizione dei docenti per chiarimenti sulle attività di progettazione e si occuperanno della valutazione dei project work.

Per i docenti sarà possibile confrontarsi con i tutor di Energy in Basilicata per chiedere chiarimenti in merito al project work. L'istituto potrà fare richiesta di una diretta streaming alla presenza di tutte le classi **per la restituzione delle valutazioni del project work** con un formatore di Energy in Basilicata.

Per prenotare lo streaming inviare una mail a: **[energyinbasilicata@feem.it](mailto:energyinbasilicata@feem.it)**



**PRENOTA  
UN COLLOQUIO  
COL FORMATORE**





Il lavoro di Project Work è un pro  
di un rappresentante di classe. I  
e Classe” ad esempio:  
2021\_22-3\_ITT\_Foscolo-3B.docx  
oppure  
2021\_22-3\_ITT\_Foscolo-3B.pptx

E-Learning

**Project Work**



sola volta dall'indirizzo mail  
on "Anno Scolastico – Istituto

## Strumenti di lavoro



### Presentare un'idea progettuale

Realizzazione di una tesina/report

Fondazione Eni Enrico Mattei  
Milano, 30/3/2020



Scarica la lezione



### Presentare un'idea progettuale

Realizzare una presentazione Powerpoint

Fondazione Eni Enrico Mattei  
Milano, 30/3/2020



Scarica la lezione

# Questionario di gradimento

## IMPORTANTE PRIMA DI ANDARE

A termine dell'intero percorso PCTO chiediamo gentilmente di compilare un breve questionario di gradimento, dura 3 minuti!

Ci aiuterà a capire se le aspettative sono state soddisfatte e come possiamo migliorare. Il questionario è anonimo.

**Grazie per la  
collaborazione.**



### ENERGYINBASILICATA – PCTO DIGITAL

La preghiamo gentilmente di compilare questo breve questionario di gradimento, ci aiuterà a capire se le sue aspettative sono state soddisfatte e come possiamo migliorare. Il questionario è anonimo. Grazie della collaborazione.

\*Campo obbligatorio

Nome istituto \*

La tua risposta

Data di compilazione del questionario \*

Data

gg/mm/aaaa

Sei \*

☐ Docente

☐ Studente

Avanti

Pagina 1 di 7

Non inviare mai le password tramite Moduli Google.

Questi contenuti non sono creati né avallati da Google. [Segnala una violazione](#) - [Termini di servizio](#) - [Norme sulla privacy](#)